

# Менеджер форм редактирования

## Установка

[Установка модуля](#)

## Отключение вкладок и полей

На примере информационной системы «Фотогалерея». При открытии элемента информационной системы «Фотогалерея» на редактирование мы видим следующую картину.

Информационная система "Фотогалерея"

### Редактирование информационного элемента

[Информационные системы](#) → [Фотогалерея](#) → [Яхты](#)

Основные Описание SEO Метки Дополнительные свойства Дополнительные

Название информационного элемента

Яхты\_4

Группа

Яхты

Очистить ☐ Учитывать регистр

Дата Дата публикации Дата завершения публикации

14.03.2008 14:39:07 14.03.2008 14:39:07

☒ Активен ☒ Индексировать

Порядок сортировки IP-адрес Число просмотров Код пользователя

0 192.168.0.7 0 0

Большое изображение Малое изображение

Обзор... Обзор...

Название элемента в URL

37

Группа доступа

Как у родителя

Сохранить Применить

Но

ХОТИМ ВИДЕТЬ ТАК:

## Редактирование информационного элемента

[Информационные системы](#) → [Фотогалерея](#) → [Яхты](#)

Основные

Название информационного элемента

Яхты\_4

Большое изображение  Обзор...

Малое изображение  Обзор...

Сохранить Применить

1.

Открываем модуль «Менеджер форм редактирования» (в админке пункт называется «Формы редактирования») 2. Далее нажимаем «Информационные системы»

## Менеджер форм редактирования

Поля и вкладки [Помощь](#)

—	Название ↑↓	—	—	
	<input type="text"/>	—	—	
	<a href="#">Интернет-магазин</a>	—	—	
	<a href="#">Информационные системы</a>	—	—	
	<a href="#">Страницы и документы</a>	—	—	
	<a href="#">Структура сайта</a>	—	—	
	<input type="text"/>			30

3.

Открывается список информационных систем. Иконки справа позволяют перейти к редактированию форм элементов или форм групп информационных систем. Сейчас нас интересует элемент, нажимаем на иконку редактирования элемента(самая правая).

Модули → Информационные системы

	—	Название ↑ ↓	—	—	
<input type="checkbox"/>	—	<input type="text"/>	—	—	<input type="button" value="🔍"/> <input type="button" value="✕"/>
<input type="checkbox"/>	📁	<a href="#">Архив файлов</a>	<input type="button" value="📁"/>	<input type="button" value="📄"/>	
<input type="checkbox"/>	📁	<a href="#">Вакансии</a>	<input type="button" value="📁"/>	<input type="button" value="📄"/>	
<input type="checkbox"/>	📁	<a href="#">Вопросы-ответы</a>	<input type="button" value="📁"/>	<input type="button" value="📄"/>	
<input type="checkbox"/>	📁	<a href="#">Глоссарий</a>	<input type="button" value="📁"/>	<input type="button" value="📄"/>	
<input type="checkbox"/>	📁	<a href="#">Гостевая книга</a>	<input type="button" value="📁"/>	<input type="button" value="📄"/>	
<input type="checkbox"/>	📁	<a href="#">Новости</a>	<input type="button" value="📁"/>	<input type="button" value="📄"/>	
<input type="checkbox"/>	📁	<a href="#">Полезные ресурсы</a>	<input type="button" value="📁"/>	<input type="button" value="📄"/>	
<input type="checkbox"/>	📁	<a href="#">Портфолио</a>	<input type="button" value="📁"/>	<input type="button" value="📄"/>	
<input type="checkbox"/>	📁	<a href="#">Статьи</a>	<input type="button" value="📁"/>	<input type="button" value="📄"/>	
<input type="checkbox"/>	📁	<a href="#">тестовая ис</a>	<input type="button" value="📁"/>	<input type="button" value="📄"/>	
<input type="checkbox"/>	📁	<a href="#">Услуги</a>	<input type="button" value="📁"/>	<input type="button" value="📄"/>	
<input type="checkbox"/>	📁	<a href="#">Фотогалерея</a>	<input type="button" value="📁"/>	<input type="button" value="📄"/>	<input type="button" value="🔍"/>
<input type="checkbox"/>					<input type="button" value="30"/> ▾

4.

Открываются вкладки формы редактирования элемента информационной системы «Фотогалерея». Выбираем все, кроме вкладки «Основные»

Модули → Информационные системы → Фотогалерея → Элемент

	—	Название ↑ ↓	Сортировка ↑ ↓	—	
<input type="checkbox"/>	—	<input type="text"/>	—	—	<input type="button" value="🔍"/> <input type="button" value="✕"/>
<input type="checkbox"/>	📁	<a href="#">Основные</a>	<input type="text" value="0"/>	<input type="button" value="💡"/>	<input type="button" value="✎"/>
<input type="checkbox"/>	📁	<a href="#">Описание</a>	<input type="text" value="10"/>	<input type="button" value="💡"/>	<input type="button" value="✎"/>
<input type="checkbox"/>	📁	<a href="#">SEO</a>	<input type="text" value="20"/>	<input type="button" value="💡"/>	<input type="button" value="✎"/>
<input type="checkbox"/>	📁	<a href="#">Метки</a>	<input type="text" value="30"/>	<input type="button" value="💡"/>	<input type="button" value="✎"/>
<input type="checkbox"/>	📁	<a href="#">Дополнительные свойства</a>	<input type="text" value="40"/>	<input type="button" value="💡"/>	<input type="button" value="✎"/>
<input type="checkbox"/>	📁	<a href="#">Дополнительные</a>	<input type="text" value="50"/>	<input type="button" value="💡"/>	<input type="button" value="✎"/>
<input type="checkbox"/>	<input type="button" value="←"/>	<input type="button" value="Изменить"/> <input type="button" value="💡 Изменить активность"/>			<input type="button" value="30"/> ▾
<input type="checkbox"/>					<input type="button" value="30"/> ▾

5.

Нажимаем снизу «Изменить активность»

[Модули](#) → [Информационные системы](#) → [Фотогалерея](#) → [Элемент](#)

<input type="checkbox"/>	—	Название ↑ ↓	Сортировка ↑ ↓	—	
<input type="checkbox"/>	—	<input type="text"/>	—	—	<input type="button" value="🔍"/> <input type="button" value="✕"/>
<input type="checkbox"/>	📁	<a href="#">Основные</a>	<input type="text" value="0"/>	<input type="button" value="💡"/>	<input type="button" value="✎"/>
<input checked="" type="checkbox"/>	📁	<a href="#">Описание</a>	<input type="text" value="10"/>	<input type="button" value="💡"/>	<input type="button" value="✎"/>
<input checked="" type="checkbox"/>	📁	<a href="#">SEO</a>	<input type="text" value="20"/>	<input type="button" value="💡"/>	<input type="button" value="✎"/>
<input checked="" type="checkbox"/>	📁	<a href="#">Метки</a>	<input type="text" value="30"/>	<input type="button" value="💡"/>	<input type="button" value="✎"/>
<input checked="" type="checkbox"/>	📁	<a href="#">Дополнительные свойства</a>	<input type="text" value="40"/>	<input type="button" value="💡"/>	<input type="button" value="✎"/>
<input checked="" type="checkbox"/>	📁	<a href="#">Дополнительные</a>	<input type="text" value="50"/>	<input type="button" value="💡"/>	<input type="button" value="✎"/>
<input type="checkbox"/>	✓	<a href="#">Применить</a>	<input type="button" value="💡"/> <a href="#">Изменить активность</a>		<input type="text" value="30"/> ▾

6.

Далее нажимаем на вкладку «Основные»

[Модули](#) → [Информационные системы](#) → [Фотогалерея](#) → [Элемент](#)

<input type="checkbox"/>	—	Название ↑ ↓	Сортировка ↑ ↓	—	
<input type="checkbox"/>	—	<input type="text"/>	—	—	<input type="button" value="🔍"/> <input type="button" value="✕"/>
<input type="checkbox"/>	📁	<a href="#">Основные</a>	<input type="text" value="0"/>	<input type="button" value="💡"/>	<input type="button" value="✎"/>
<input type="checkbox"/>	📁	<a href="#">Описание</a>	<input type="text" value="10"/>	<input type="button" value="💡"/>	<input type="button" value="✎"/>
<input type="checkbox"/>	📁	<a href="#">SEO</a>	<input type="text" value="20"/>	<input type="button" value="💡"/>	<input type="button" value="✎"/>
<input type="checkbox"/>	📁	<a href="#">Метки</a>	<input type="text" value="30"/>	<input type="button" value="💡"/>	<input type="button" value="✎"/>
<input type="checkbox"/>	📁	<a href="#">Дополнительные свойства</a>	<input type="text" value="40"/>	<input type="button" value="💡"/>	<input type="button" value="✎"/>
<input type="checkbox"/>	📁	<a href="#">Дополнительные</a>	<input type="text" value="50"/>	<input type="button" value="💡"/>	<input type="button" value="✎"/>
<input type="checkbox"/>	✓	<a href="#">Применить</a>	<input type="button" value="💡"/> <a href="#">Изменить активность</a>		<input type="text" value="30"/> ▾




7.

Открывается список полей вкладки «Основные»

—	Название ↑↓	Сортировка ↑↓	—	
	<input type="text"/>	<input type="text"/>		
	Название информационного элемента (name)	<input type="text" value="0"/>		
	Группа (informationsystem_group_id)	<input type="text" value="10"/>		
	Дата (datetime)	<input type="text" value="20"/>		
	Дата публикации (start_datetime)	<input type="text" value="30"/>		
	Дата завершения публикации (end_datetime)	<input type="text" value="40"/>		
	Активен (active)	<input type="text" value="50"/>		
	Индексировать (indexing)	<input type="text" value="60"/>		
	Порядок сортировки (sorting)	<input type="text" value="70"/>		
	IP-адрес (ip)	<input type="text" value="80"/>		
	Число просмотров (showed)	<input type="text" value="90"/>		
	Код пользователя (siteuser_id)	<input type="text" value="100"/>		
	(image)	<input type="text" value="110"/>		
	Название элемента в URL (path)	<input type="text" value="120"/>		
	Группа доступа (siteuser_group_id)	<input type="text" value="130"/>		
	<a href="#">Изменить</a> <a href="#">Изменить активность</a>	<input type="text"/>	<input type="text" value="30"/>	

8.

Выбираем все, кроме полей «Название информационного элемента» и «(image)» — поле «image» не имеет подписи, потому как формируется в контроллере формы.

	—	Название ↑ ↓	Сортировка ↑ ↓	—	
<input type="checkbox"/>		<input type="text"/>	—		<input type="text"/> <input type="button" value="X"/>
<input type="checkbox"/>	<input type="checkbox"/>	Название информационного элемента (name) 	<input type="text" value="0"/>	<input type="button" value="💡"/>	<input type="button" value="✎"/>
<input checked="" type="checkbox"/>	<input type="checkbox"/>	Группа (informationsystem_group_id)	<input type="text" value="10"/>	<input type="button" value="💡"/>	<input type="button" value="✎"/>
<input checked="" type="checkbox"/>	<input type="checkbox"/>	Дата (datetime)	<input type="text" value="20"/>	<input type="button" value="💡"/>	<input type="button" value="✎"/>
<input checked="" type="checkbox"/>	<input type="checkbox"/>	Дата публикации (start_datetime)	<input type="text" value="30"/>	<input type="button" value="💡"/>	<input type="button" value="✎"/>
<input checked="" type="checkbox"/>	<input type="checkbox"/>	Дата завершения публикации (end_datetime)	<input type="text" value="40"/>	<input type="button" value="💡"/>	<input type="button" value="✎"/>
<input checked="" type="checkbox"/>	<input type="checkbox"/>	Активен (active)	<input type="text" value="50"/>	<input type="button" value="💡"/>	<input type="button" value="✎"/>
<input checked="" type="checkbox"/>	<input type="checkbox"/>	Индексировать (indexing)	<input type="text" value="60"/>	<input type="button" value="💡"/>	<input type="button" value="✎"/>
<input checked="" type="checkbox"/>	<input type="checkbox"/>	Порядок сортировки (sorting)	<input type="text" value="70"/>	<input type="button" value="💡"/>	<input type="button" value="✎"/>
<input checked="" type="checkbox"/>	<input type="checkbox"/>	IP-адрес (ip)	<input type="text" value="80"/>	<input type="button" value="💡"/>	<input type="button" value="✎"/>
<input checked="" type="checkbox"/>	<input type="checkbox"/>	Число просмотров (showed)	<input type="text" value="90"/>	<input type="button" value="💡"/>	<input type="button" value="✎"/>
<input checked="" type="checkbox"/>	<input type="checkbox"/>	Код пользователя (siteuser_id)	<input type="text" value="100"/>	<input type="button" value="💡"/>	<input type="button" value="✎"/>
<input type="checkbox"/>	<input type="checkbox"/>	(image) 	<input type="text" value="110"/>	<input type="button" value="💡"/>	<input type="button" value="✎"/>
<input checked="" type="checkbox"/>	<input type="checkbox"/>	Название элемента в URL (path)	<input type="text" value="120"/>	<input type="button" value="💡"/>	<input type="button" value="✎"/>
<input checked="" type="checkbox"/>	<input type="checkbox"/>	Группа доступа (siteuser_group_id)	<input type="text" value="130"/>	<input type="button" value="💡"/>	<input type="button" value="✎"/>
<input type="checkbox"/>	<input checked="" type="checkbox"/>	<a href="#">Применить</a> 	<a href="#">Изменить активность</a>		<input type="text" value="30"/> <input type="button" value="▼"/>

Далее нажимаем «Изменить активность»

Модули → Информационные системы → Фотогалерея → Элемент → Основные

—	Название ↑ ↓	Сортировка ↑ ↓	—	
	<input type="text"/>	<input type="text"/>		
	Название информационного элемента (name)	<input type="text" value="0"/>		
	Группа (informationsystem_group_id)	<input type="text" value="10"/>		
	Дата (datetime)	<input type="text" value="20"/>		
	Дата публикации (start_datetime)	<input type="text" value="30"/>		
	Дата завершения публикации (end_datetime)	<input type="text" value="40"/>		
	Активен (active)	<input type="text" value="50"/>		
	Индексировать (indexing)	<input type="text" value="60"/>		
	Порядок сортировки (sorting)	<input type="text" value="70"/>		
	IP-адрес (ip)	<input type="text" value="80"/>		
	Число просмотров (showed)	<input type="text" value="90"/>		
	Код пользователя (siteuser_id)	<input type="text" value="100"/>		
	(image)	<input type="text" value="110"/>		
	Название элемента в URL (path)	<input type="text" value="120"/>		
	Группа доступа (siteuser_group_id)	<input type="text" value="130"/>		
	Применить  Изменить активность		<input type="text" value="30"/>	

10.

Открываем модуль «Информационные системы» в ЦА. Открываем информационную систему «Фотогалерея» и переходим к редактированию информационного элемента.

Информационная система "Фотогалерея"

## Редактирование информационного элемента

Информационные системы → Фотогалерея → Природа

Основные

Название информационного элемента

Большое изображение  Обзор...

Малое изображение  Обзор...