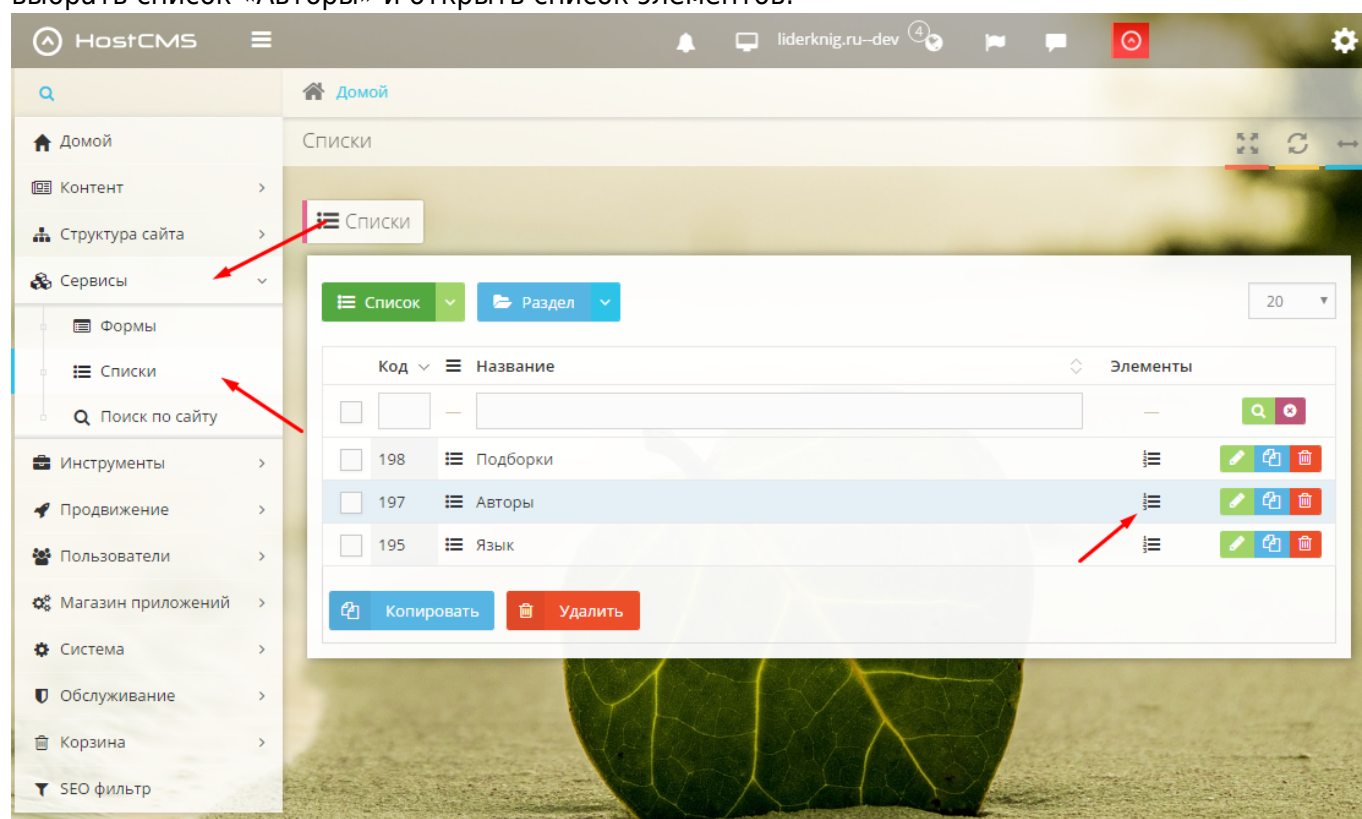


## Авторы

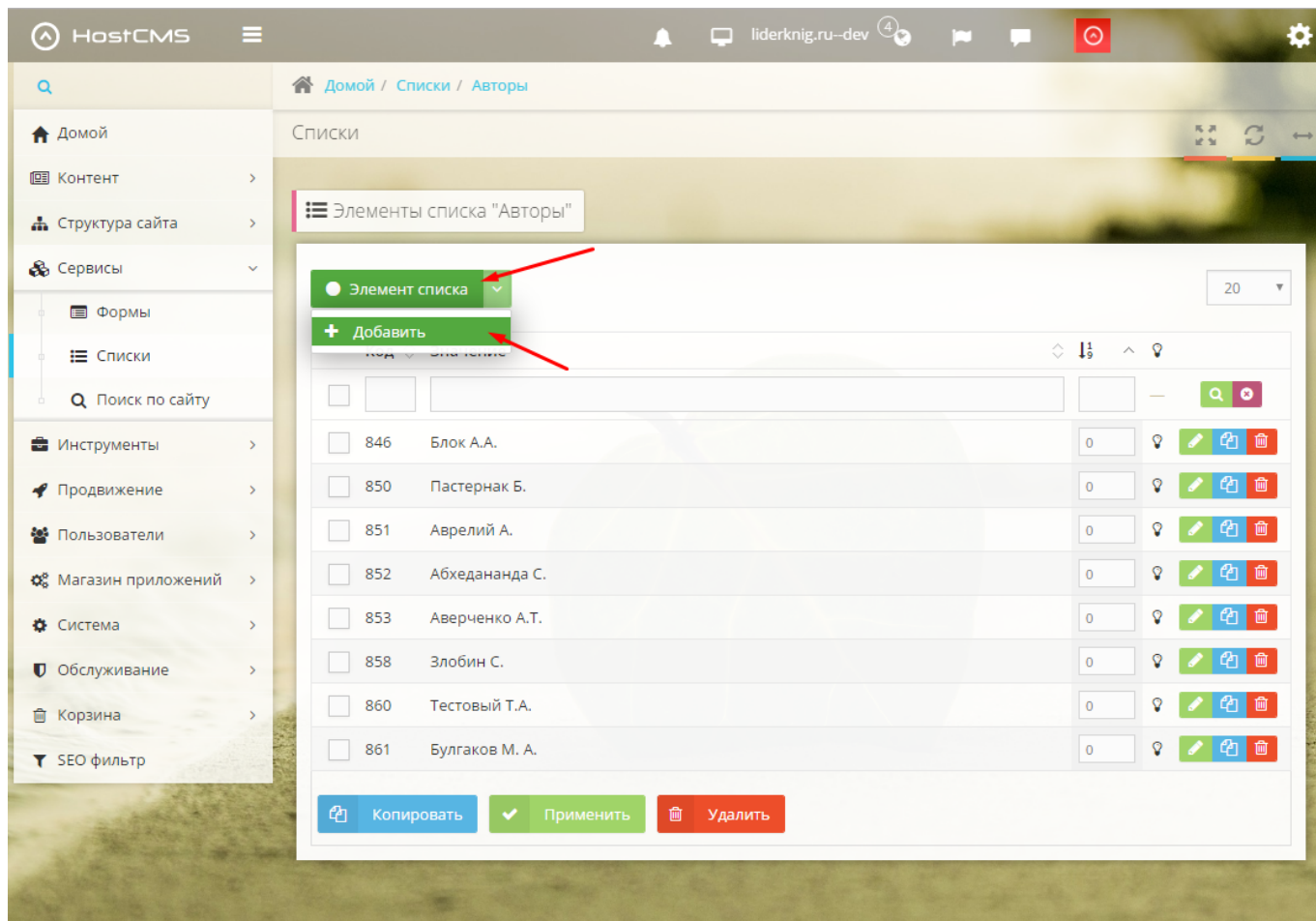
Для объединения книг по авторам используется список «Авторы» (ид. 197) и множественное доп. свойство товаров «Автор» (ид. 160).

## Добавление автора

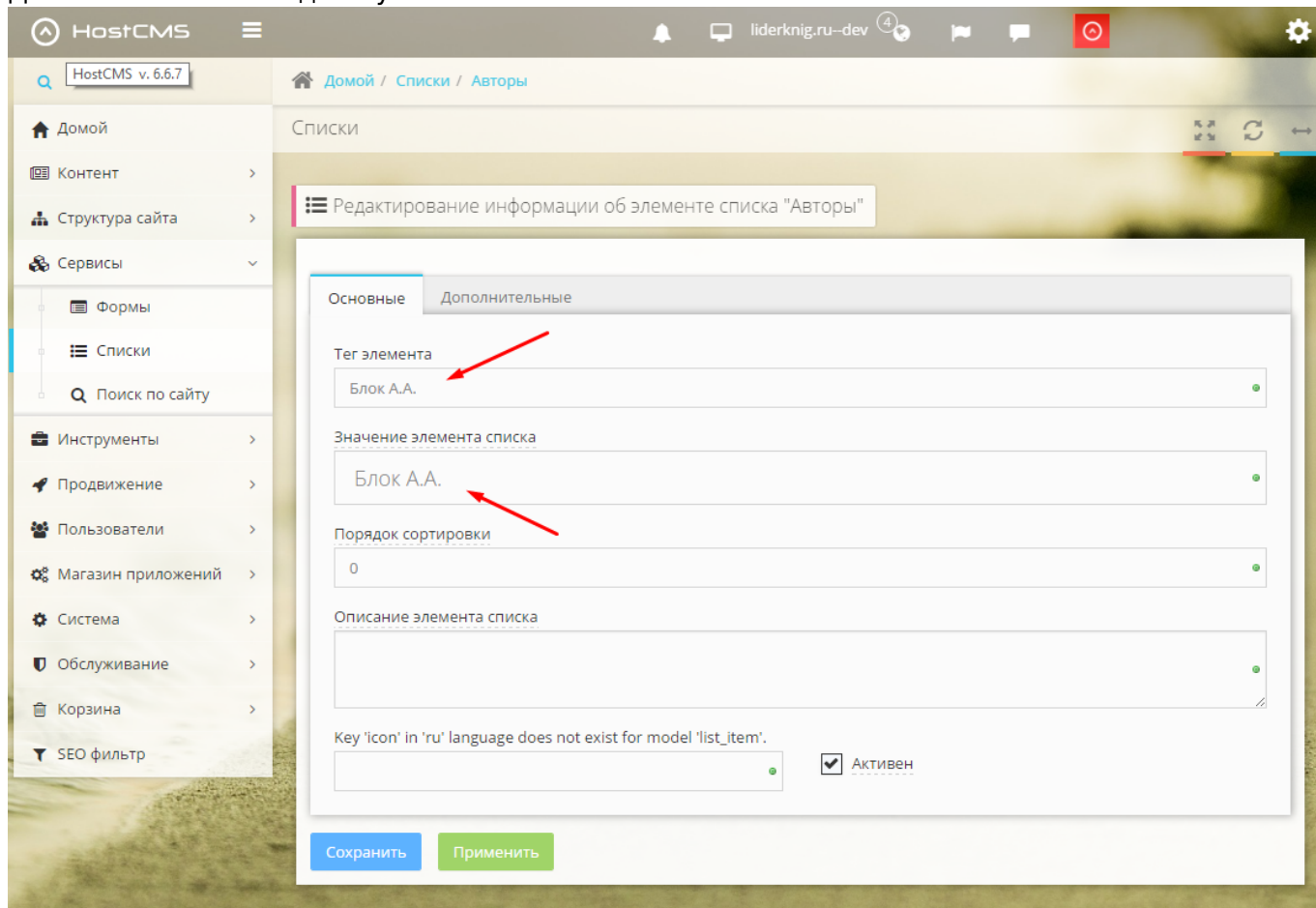
Для того, чтобы добавить нового автора необходимо перейти в раздел Сервисы → Списки, выбрать список «Авторы» и открыть список элементов:



Далее необходимо добавить новый элемент списка:

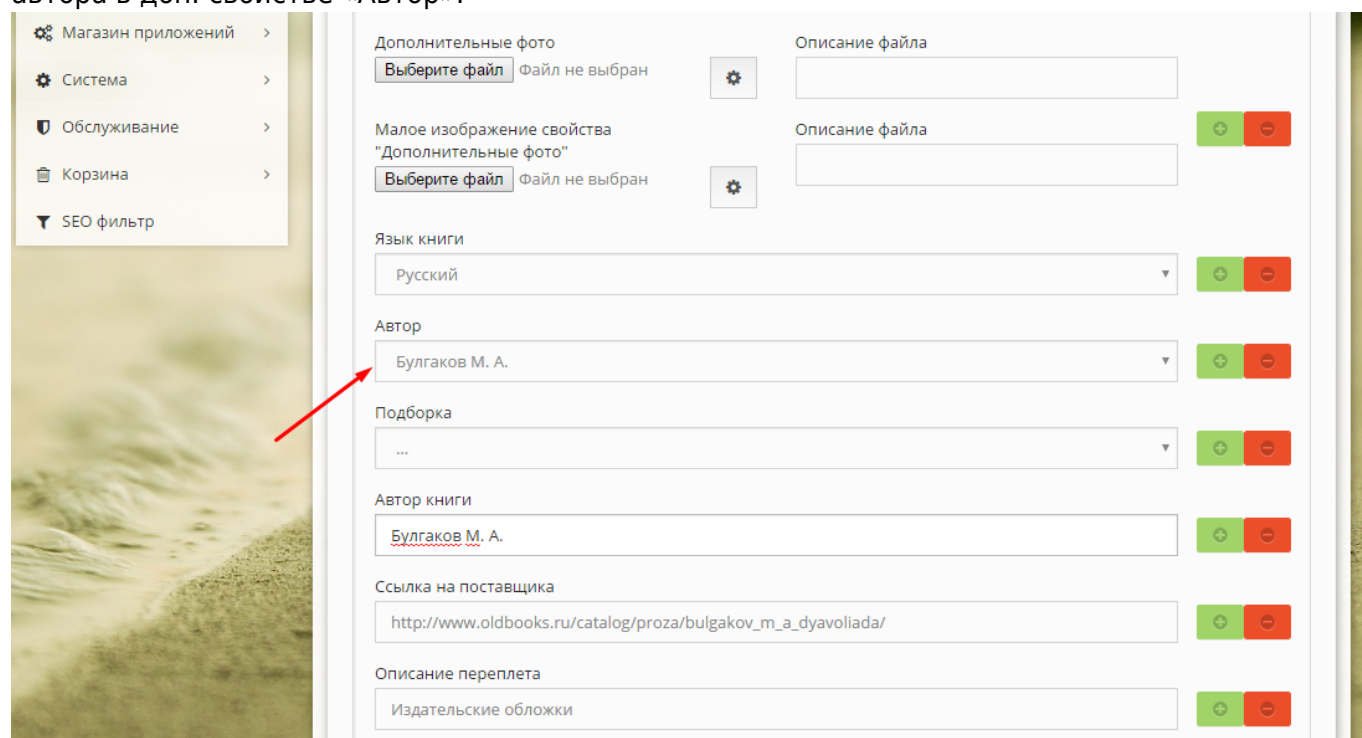


Для элемента необходимо указать тег элемента и значение:



## Добавление автора книги

Для указания автора книги необходимо перейти в карточку товара и указать созданного автора в доп. свойстве «Автор»:



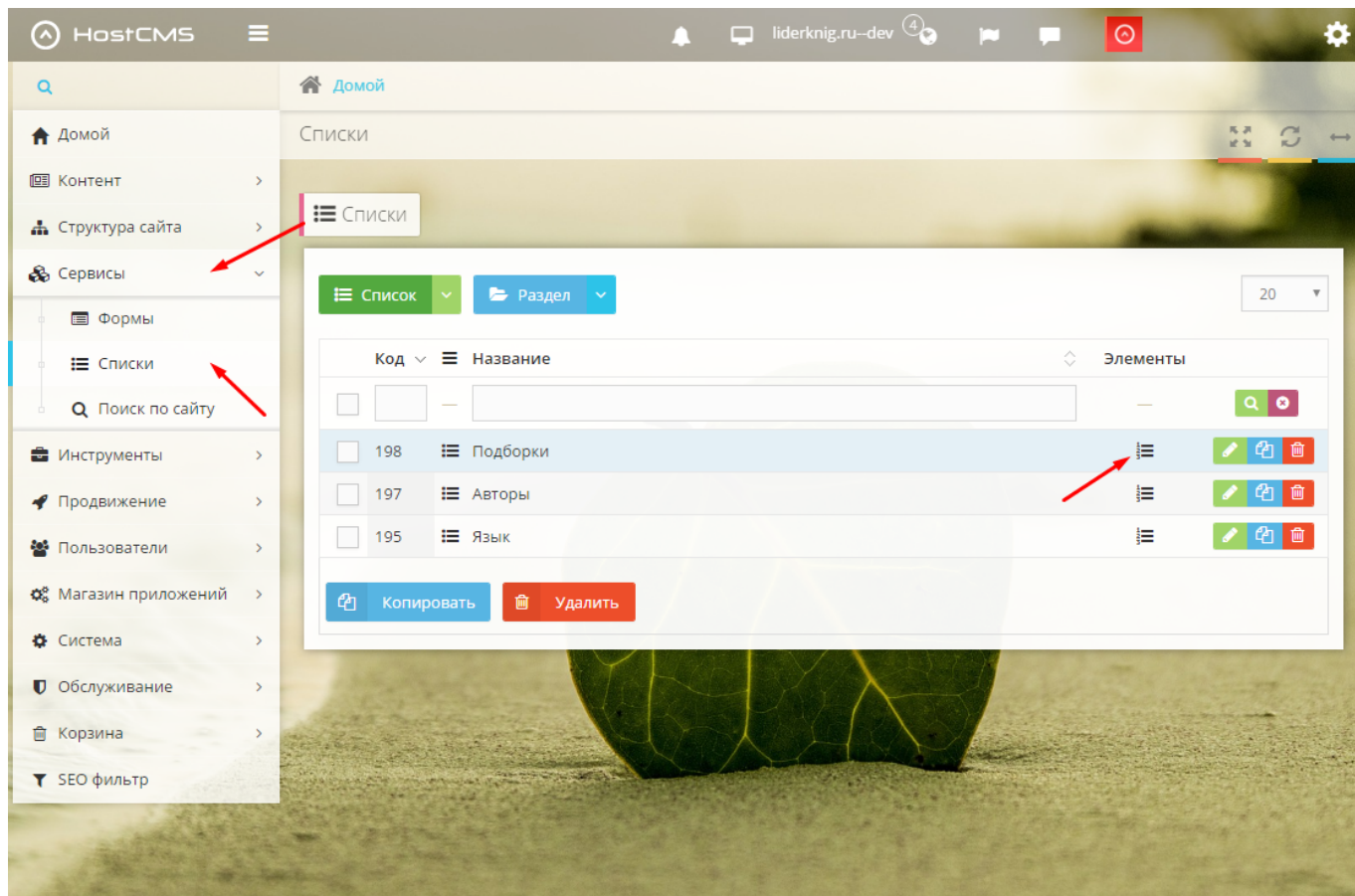
The screenshot displays the 'Дополнительные свойства' (Additional properties) section of a product card. On the left is a sidebar with navigation links: 'Магазин приложений', 'Система', 'Обслуживание', 'Корзина', and 'SEO фильтр'. The main area contains several property fields. A red arrow points to the 'Автор' (Author) field, which is a dropdown menu currently showing 'Булгаков М. А.'. Other visible fields include 'Дополнительные фото', 'Малое изображение свойства "Дополнительные фото"', 'Язык книги' (set to 'Русский'), 'Подборка', 'Автор книги' (also set to 'Булгаков М. А.'), 'Ссылка на поставщика' (with a URL), and 'Описание переплета' (set to 'Издательские обложки'). Each field has a green plus icon and a red minus icon for toggling its visibility.

## Подборки

Для объединения книг по подборкам используется список «Подборки» (ид. 198) и множественное доп. свойство товаров «Подборка» (ид. 168).

## Добавление подборки

Чтобы добавить новую подборку необходимо зайти в раздел Сервисы → Списки, выбрать список «Подборки» и открыть список элементов:



Далее необходимо добавить новый элемент списка:

HostCMS

Домой / Списки / Подборки

Списки

Элементы списка "Подборки"

Элемент списка

+ Добавить

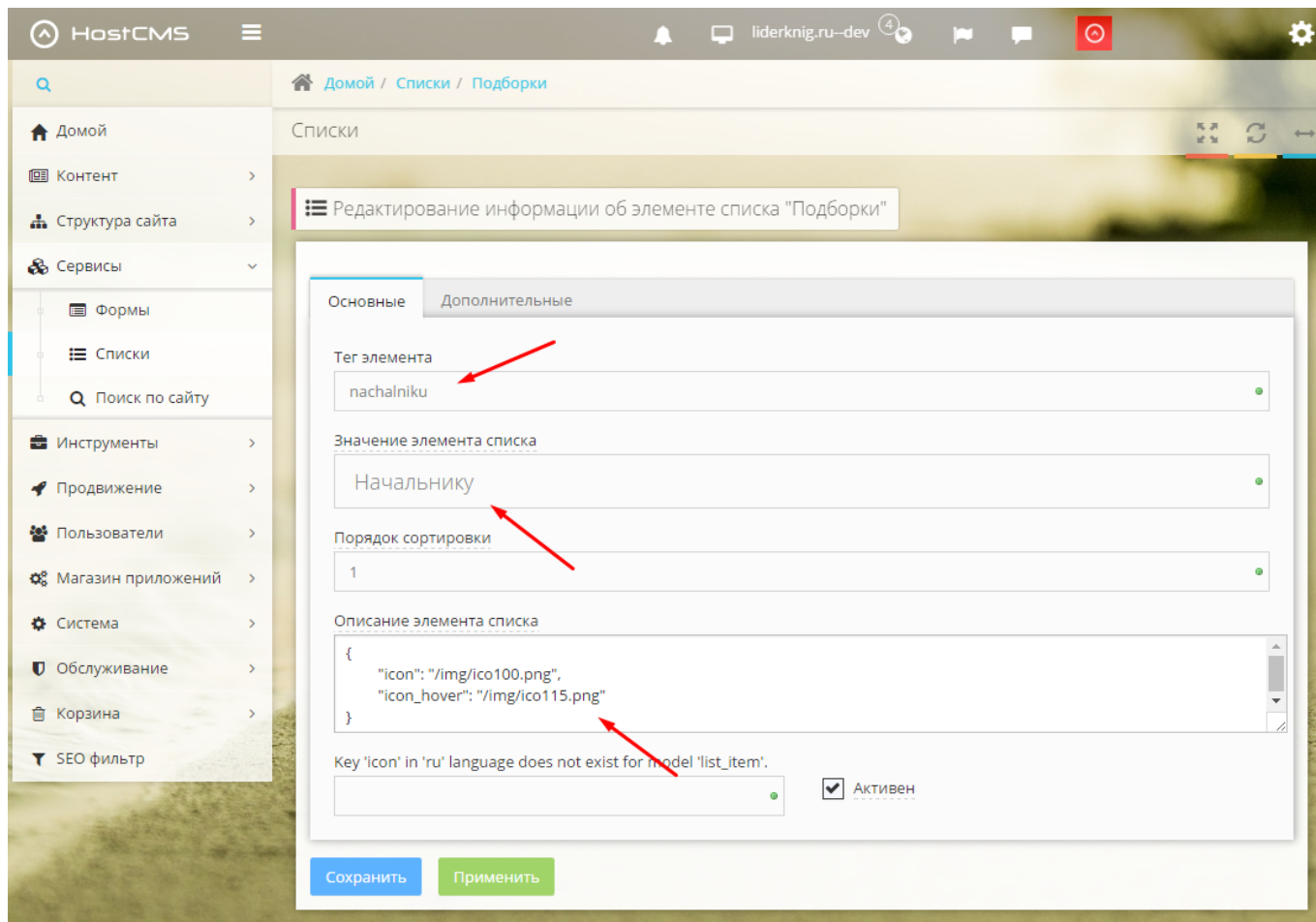
<input type="checkbox"/>	<input type="text"/>	<input type="text"/>	<input type="text"/>
<input type="checkbox"/>	854	Начальнику	1
<input type="checkbox"/>	855	Силовому	2
<input type="checkbox"/>	856	Банкиру Финансисту	3
<input type="checkbox"/>	857	Нефтянику Газовому	4

Копировать Применить Удалить

zasorin.kad.systems/admin/list/item/index.php?hostcms[action]=e...

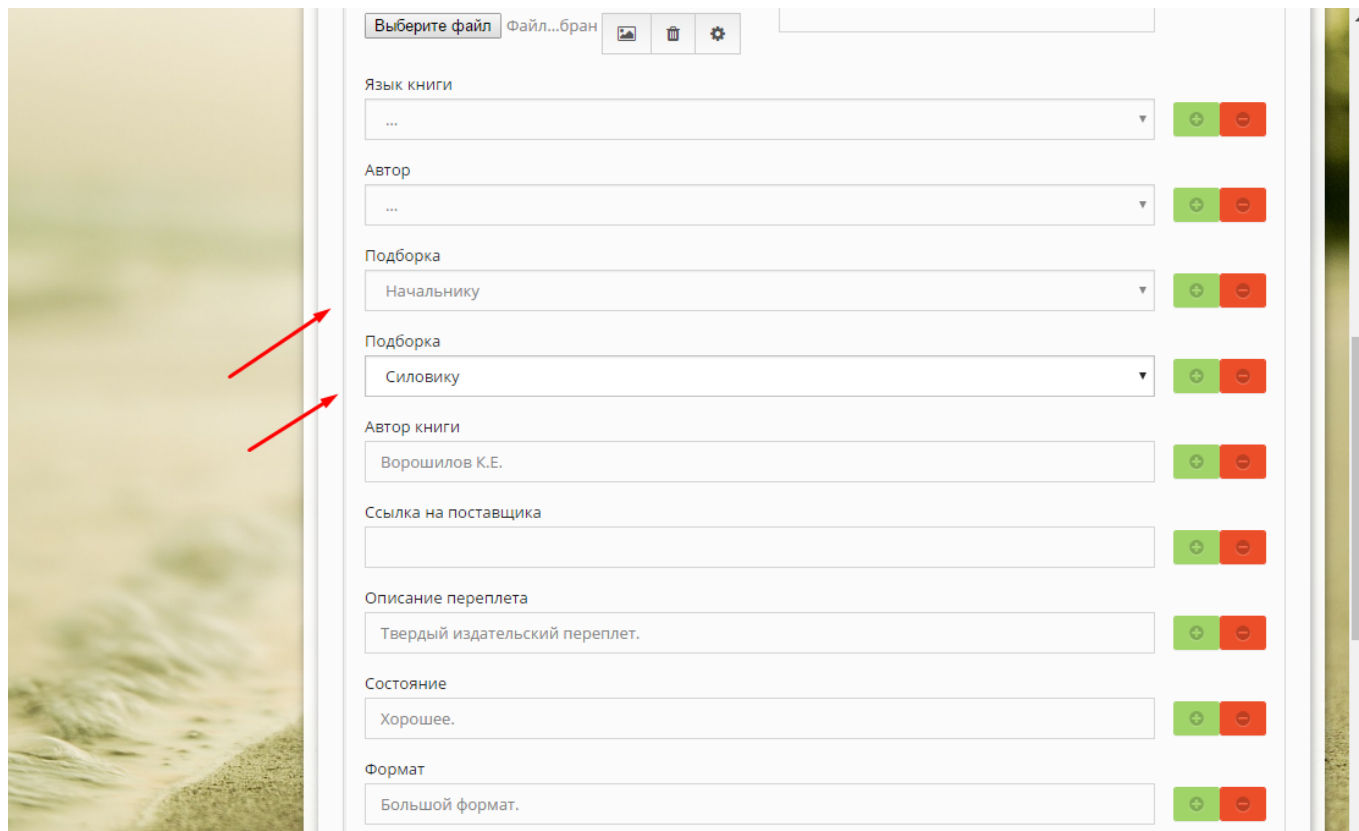
Для элемента списка указать тег, название и пиктограммы обычного и активного состояний. Также можно скопировать существующий элемент и отредактировать его:












## Добавление товара в подборку



Перед добавлением товара в подборку необходимо создать соответствующую подборку, если она еще не создана. Чтобы добавить товар подборку не обходимо зайти в карточку товара в ЦА и указать необходимую подборку через доп. свойство «Подборка»:







Выберите файл    Файл...бран      



Язык книги	
...	 



Автор	
...	 



Подборка	
Начальнику	 



Подборка	
Силовому	 

Автор книги	
Ворошилов К.Е.	 

Ссылка на поставщика	
	 

Описание переплета	
Твердый издательский переплет.	 

Состояние	
Хорошее.	 

Формат	
Большой формат.	 

Один товар может находиться в нескольких подборках.