

## Работа с информационной системой «Недвижимость»

Информационная система «Недвижимость» содержит данные о жилых комплексах и квартирах компании. Информационная система имеет специальную структуру из информационных групп, которые последовательно описывают жилой комплекс, позицию, блок-секцию (дом) и этаж, информационные элементы в свою очередь описывают собственно квартиры.

### Размещение планов

#### Позиция

Для размещения новой позиции создаем новую групп в группе жилого комплекса с названием «Позиция xx».

#### Блок-секция (дом)

Для размещения блок-секции создаем новую группу в группе позиции с названием «Блок xx».

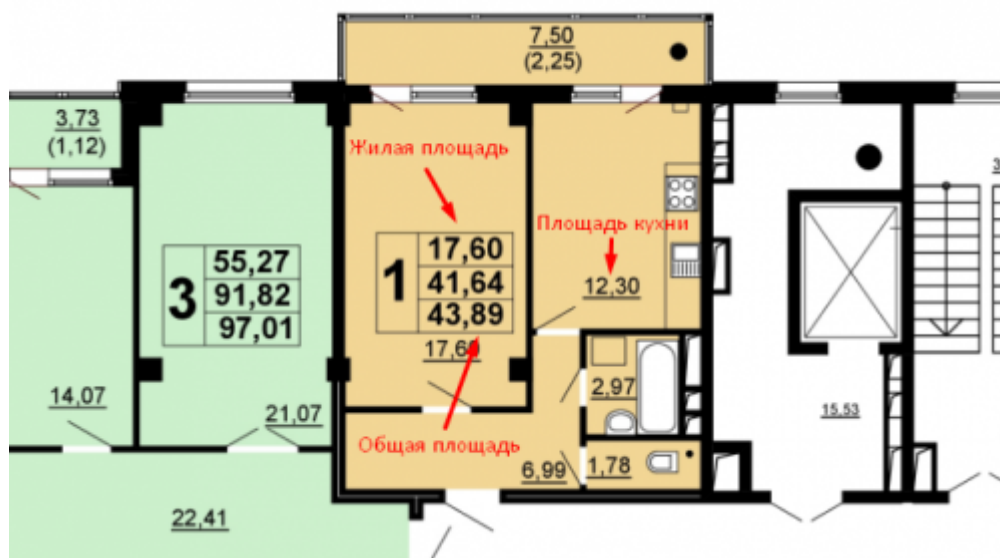
#### Этаж

Для размещения этажа создаем новую группу в группе блок-секции с названием «xx этаж». Этажи в блок-секции должны быть размещены в естественной последовательности, то есть сверху должен выводиться этаж с наибольшим номером, этого можно добиться установкой поля «Сортировка» для групп этажей. Для всех этажей должно совпадать количество квартир, если квартир на самом деле меньше, то добавляем пустые квартиры.

Если в блок-секции есть этажи без квартир, а только с нежилыми помещениями, то их планы размещаем в описание блок-секции, они будут выводиться на главной странице блок-секции.

#### Квартира

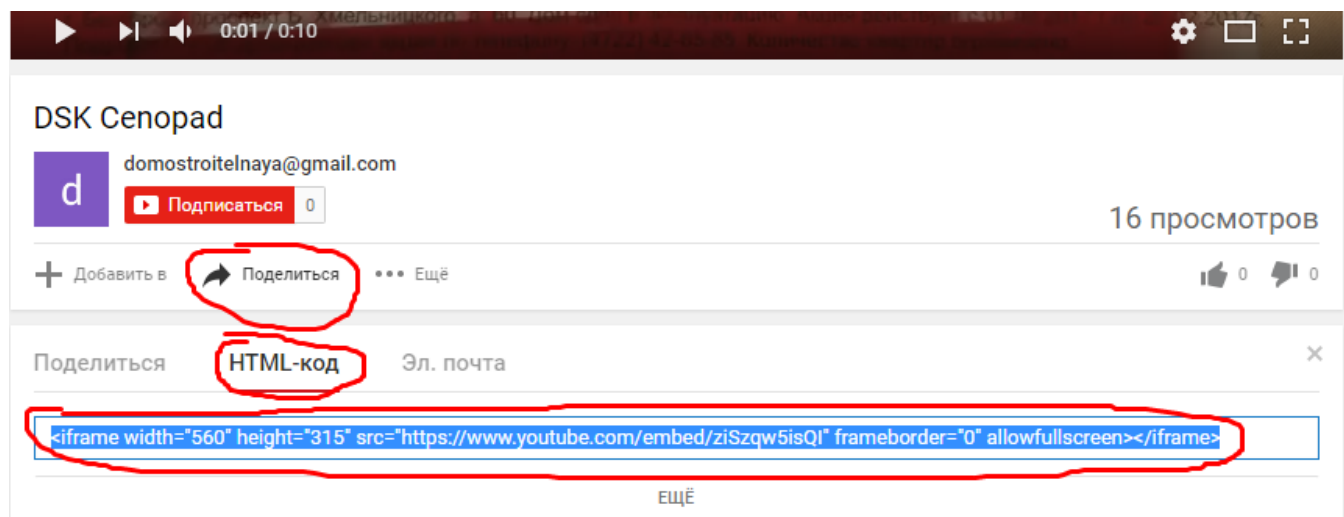
Для размещения квартиры создаем новый информационный элемент в группе этажа с названием «xx квартира» (где xx - количество комнат). Затем заполняем дополнительные свойства квартиры согласно плану, количество комнат, общую площадь, жилую площадь и площадь кухни. Если имеется план квартиры, то загружаем его в основное изображение квартиры, если нет, то оставляем пустыми.



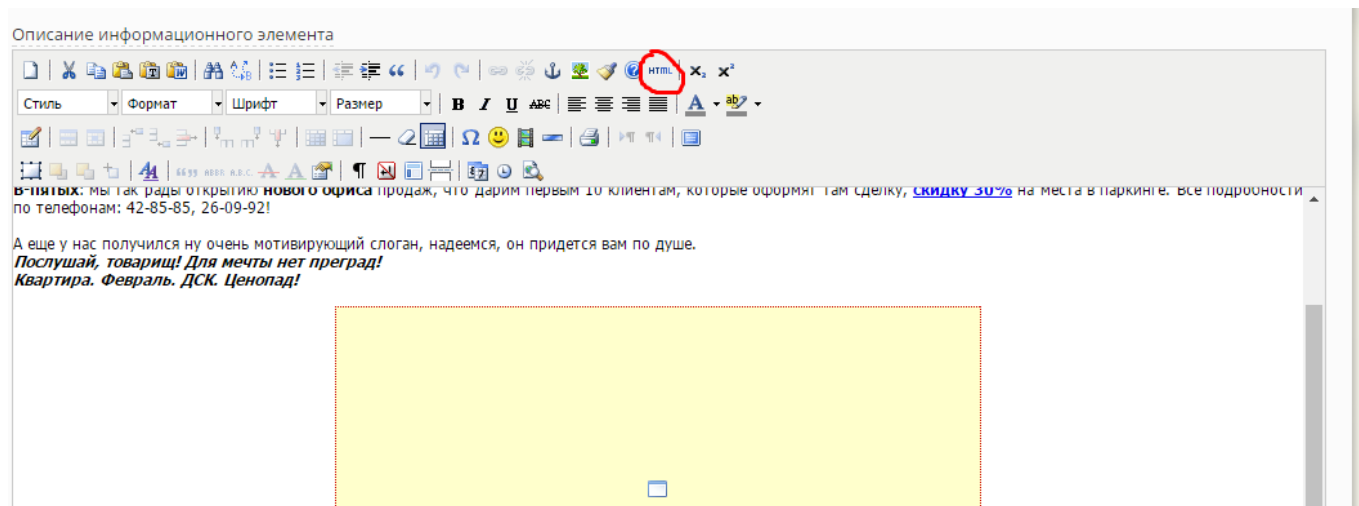
Последовательность квартир также важна, первой должна идти квартира, слева от которой расположена лестница, и далее квартиры должны располагаться по часовой стрелке, этого можно добиться использованием поля «Сортировка».

## Добавление youtube ролика в инф. систему «Новости»

Что добавить ролик, нужно зайти на youtube, под видео будет кнопка поделиться, нажать на неё, далее на HTML-код, снизу появится код, его нужно скопировать.



Зайти в ЦА, информационные системы, новости, выбрать новость, редактировать, вкладка описание, там 2 поля, описание информационного элемента и текст. Поле описание информационного элемента отобразится в самой новости а так же на главной странице, а поле текст только в самой новости. Выбрать нужное поле, нажать на кнопку HTML



Откроется окно с HTML кодом, остаётся добавить скопированный ранее код из ютуба в сюда в нужное место.

[http://crm.kad.systems/upload/userfiles/213/1486041318\\_attach.png](http://crm.kad.systems/upload/userfiles/213/1486041318_attach.png) Эти параметры можно менять для изменения высоты и ширины блока с видео. Для того что бы выровнять блок с видео по середине, можно поместить его в

и прописать диву text-align: center.

[http://crm.kad.systems/upload/userfiles/213/1486041458\\_attach.png](http://crm.kad.systems/upload/userfiles/213/1486041458_attach.png)