

# Инструкции для doorwuds.ru

## Добавление и Редактирование текста в конце категории карточки.

Текст задается через дополнительное свойство **Текст в конце группы** при редактировании категории.



DoorWuds

Товар Группа Заказы Доставка Справочники Отчеты Скидки Партнерские программы

Интернет-магазины → DoorWuds → Межкомнатные двери

Код ↑↓	Название ↑↓	Кол-во	Цена ↑↓	Сортировка ↑↓
623	«VALDO» (г.Рыбинск) натуральный шпон 20			4
596	«Левша» (г.Ковров) натуральный шпон 8			0
619	«Profil Doors» двери из эконолона 293			0
749	Глянцевые двери 12			0

1

DoorWuds

## Редактирование информации о группе товаров

Интернет-магазины → DoorWuds → Межкомнатные двери

Основные Описание SEO Экспорт/Импорт **Дополнительные свойства** Дополнительные

Название группы  
«Левша» (г.Ковров) натуральный шпон

Группа  
Межкомнатные двери

2

DoorWuds

## Редактирование информации о группе товаров

Интернет-магазины → DoorWuds → Межкомнатные двери

Основные Описание SEO Экспорт/Импорт **Дополнительные свойства** Дополнительные

Основной раздел

☐ Показать раздел в меню


Текст на главной перед группой

Текст в конце группы


<h2>Технологические особенности изготовления межкомнатных дверей «Левша»</h2>  
<ul>  
<li>Производство конструкций осуществляется при температуре, которая свойственна жилым помещениям. Кроме того, на протяжении всех этапов поддерживается одинаковая влажность древесины (около 8-9 %). Это обеспечивает долгий срок службы межкомнатных дверей марки «Левша» при любых условиях эксплуатации.</li>  
<li>Для сборки дверных полотен используется не только высокопрочный клей, но и анкерные болты. Это значительно повышает прочность конечного продукта, а также его устойчивость к сдвиговым и изгибающим нагрузкам.</li>  
<li>Шпонирование полотен межкомнатных дверей марки «Левша» осуществляется до момента сборки, что обеспечивает

3


http://doorwuds.ru/shc Межкомнатные двери «Ле... X



Отделка: Орех  
Коробка: 10\*65\*2140  
Наличник: 12/2140/12




Коробка: 10\*65\*2140  
Наличник: 12/2140/12



КЛАССИКА 2 МОДЕЛЬ 2 ПО АФРИКАНСКИЙ ОРЕХ  
5 600 р

Фабрика: Левша  
Коллекция: Классика  
Модель: Модель 2  
Цвет: Африканский орех  
Тип: со стеклом  
Отделка: Шпон ореха  
Коробка: 10\*65\*2140  
Наличник: 12/2140/12



КЛАССИКА 2 МОДЕЛЬ 2 ПО ДУБ  
5 600 р

Фабрика: Левша  
Коллекция: Классика  
Модель: Модель 2  
Цвет: Дуб  
Тип: со стеклом  
Отделка: Шпон дуба  
Коробка: 10\*65\*2140  
Наличник: 12/2140/12

**ТЕХНОЛОГИЧЕСКИЕ ОСОБЕННОСТИ ИЗГОТОВЛЕНИЯ МЕЖКОМНАТНЫХ ДВЕРЕЙ «ЛЕВША»**

- Производство конструкций осуществляется при температуре, которая свойственна жилым помещениям. Кроме того, на протяжении всех этапов поддерживается одинаковая влажность древесины (около 8-9 %). Это обеспечивает долгий срок службы межкомнатных дверей марки «Левша» при любых условиях эксплуатации.
- Для сборки дверных полотен используется не только высокопрочный клей, но и анкерные болты. Это значительно повышает прочность конечного продукта, а также его устойчивость к сдвиговым и изгибающим нагрузкам.
- Шпонирование полотен межкомнатных дверей марки «Левша» осуществляется до момента сборки, что обеспечивает равномерность готового покрытия.
- Для защиты от негативных внешних воздействий на конструкции в несколько слоев наносятся специальные покрытия, включая лаки европейского производства. Это не только сводит к минимуму вероятность механических повреждений полотна, но и придает ему дополнительную гладкость, облегчая регулярный уход за изделием.



















В каталоге компании DoorWuds вы найдете большой выбор межкомнатных дверей фабрики «Левша». Наши менеджеры готовы оказать помощь в подборе моделей с нужными характеристиками, а также предоставить детальную информацию о продукции, сроках и стоимости ее доставки.

Задать вопрос

результат

# Добавление и редактирование текста в блоках на главной перед напольными и на главной перед входными

Текст задается через дополнительное свойство **Текст на главной перед группой** при редактировании категорий **Входные двери** и **Напольные покрытия**

	Код ↑↓	—	Название ↑↓	Кол-во	Цена ↑↓	—	—	—	—	—	Сортировка ↑↓	
<input type="checkbox"/>		—				—	—	—	—	—	—	 
<input type="checkbox"/>	593		<a href="#">Фурнитура и аксессуары</a>  244								40	  
<input type="checkbox"/>	616		<a href="#">Входные двери</a>  78								30	  
<input type="checkbox"/>	615		<a href="#">Напольные покрытия</a>  329								20	  
<input type="checkbox"/>	591		<a href="#">Межкомнатные двери</a>  3551								10	  

1

## Редактирование информации о группе товаров

[Интернет-магазины](#) → [DoorWuds](#)

Основные

Описание

SEO

Экспорт/Импорт

Дополнительные свойства

Дополнительные

Название группы

Напольные покрытия

Группа

...

2

## Редактирование информации о группе товаров

[Интернет-магазины](#) → [DoorWuds](#)

Основные

Описание

SEO

Экспорт/Импорт

Дополнительные свойства

Дополнительные

Основной раздел

☐ Показать раздел в меню

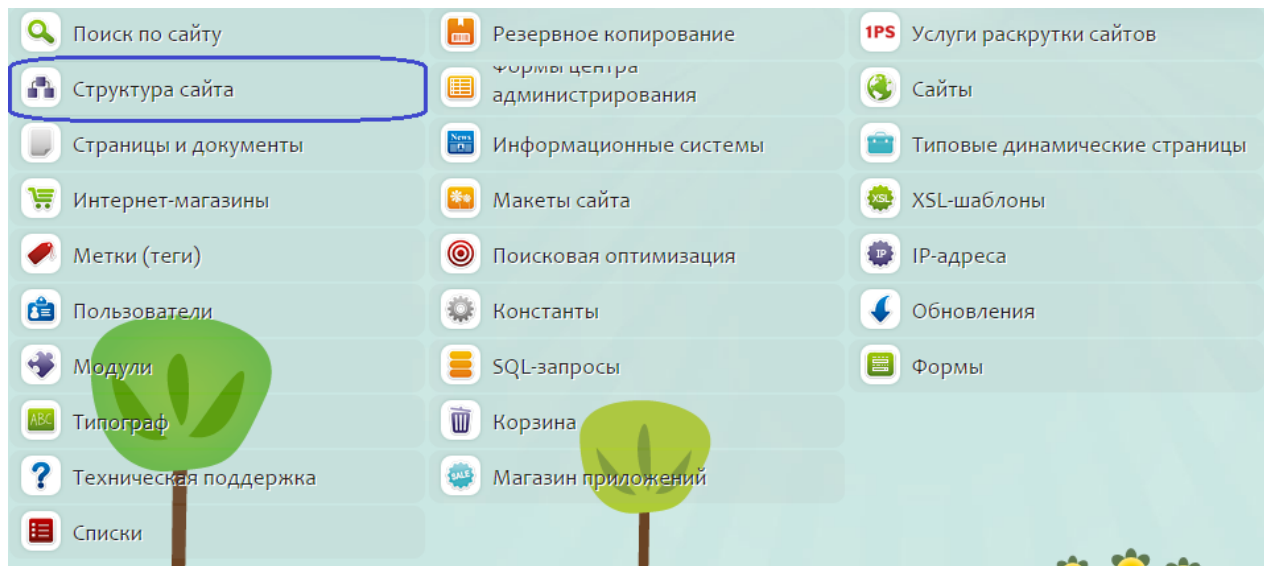
Текст на главной перед группой

3

## SEO данные

**title** - название текущей категории или выбранного товара, если не задан в SEO (title)  
**description** и **keywords** - пусты, если не заданы SEO (description) и SEO (keywords)

Для того чтобы отредактировать SEO данные разделов сайта нужно перейти в Структура сайта → Редактировать → SEO



1

Структура сайта

<input type="checkbox"/>	92	<a href="#">Обратный звонок</a>	<a href="/callback/">/callback/</a>	Верхнее Меню			0			
<input type="checkbox"/>	93	<a href="#">Вызов мастера для замера</a>	<a href="/call-gazer/">/call-gazer/</a>	Верхнее Меню			0			
<input type="checkbox"/>	98	<a href="#">Карта сайта</a>	<a href="/site-map/">/site-map/</a>	Нет			0			
<input type="checkbox"/>	100	<a href="#">О компании</a>	<a href="/o-kompanii/">/o-kompanii/</a>	Верхнее Меню			0			
<input type="checkbox"/>	42	<a href="#">Интернет-магазин 9</a>	<a href="/shop/">/shop/</a>	Нет			10			
<input type="checkbox"/>	7	<a href="#">Информация 2</a>	<a href="/novosti/">/novosti/</a>	Верхнее Меню			20			
<input type="checkbox"/>	88	<a href="#">Доставка и установка</a>	<a href="/delivery-and-payment/">/delivery-and-payment/</a>	Верхнее Меню			40			
<input type="checkbox"/>	84	<a href="#">Контакты</a>	<a href="/kontakty/">/kontakty/</a>	Верхнее Меню			50			
<input type="checkbox"/>	37	<a href="#">Карта сайта</a>	<a href="/map/">/map/</a>	Верхнее Меню			888			
<input type="checkbox"/>	74	<a href="#">Google SiteMap</a>	<a href="/sitemap/">/sitemap/</a>	Верхнее Меню			888			
<input type="checkbox"/>	10	<a href="#">Ошибка 404</a>	<a href="/404/">/404/</a>	Верхнее Меню			999			
<input type="checkbox"/>	28	<a href="#">Ошибка 403</a>	<a href="/403/">/403/</a>	Верхнее Меню			999			

Структура сайта

2

Структура сайта

## Редактирование узла структуры

[Разделы структуры](#)

Основные **SEO** Sitemaps Дополнительные свойства Дополнительные

Заголовок страницы [Title]  
Интернет-магазин межкомнатных дверей и напольных покрытий в Москве и Московской области

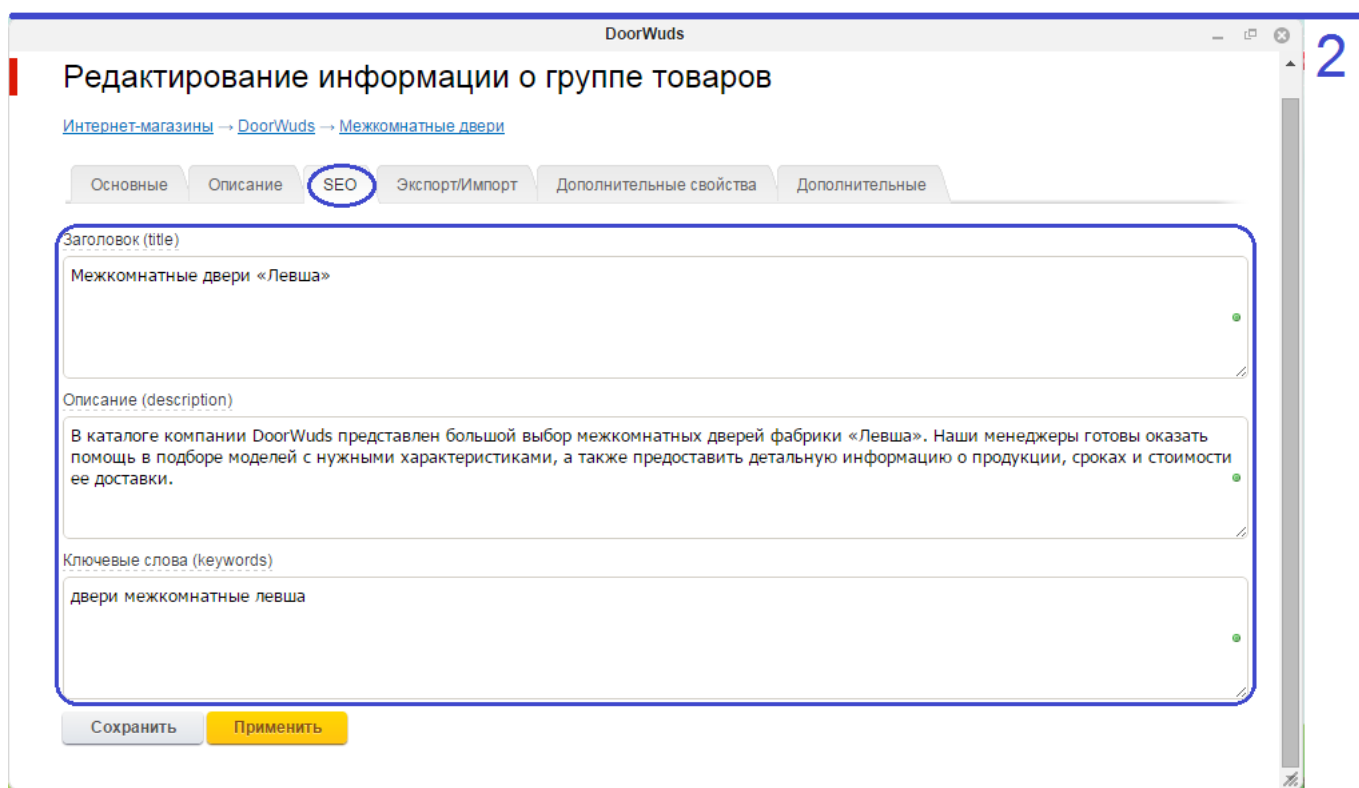
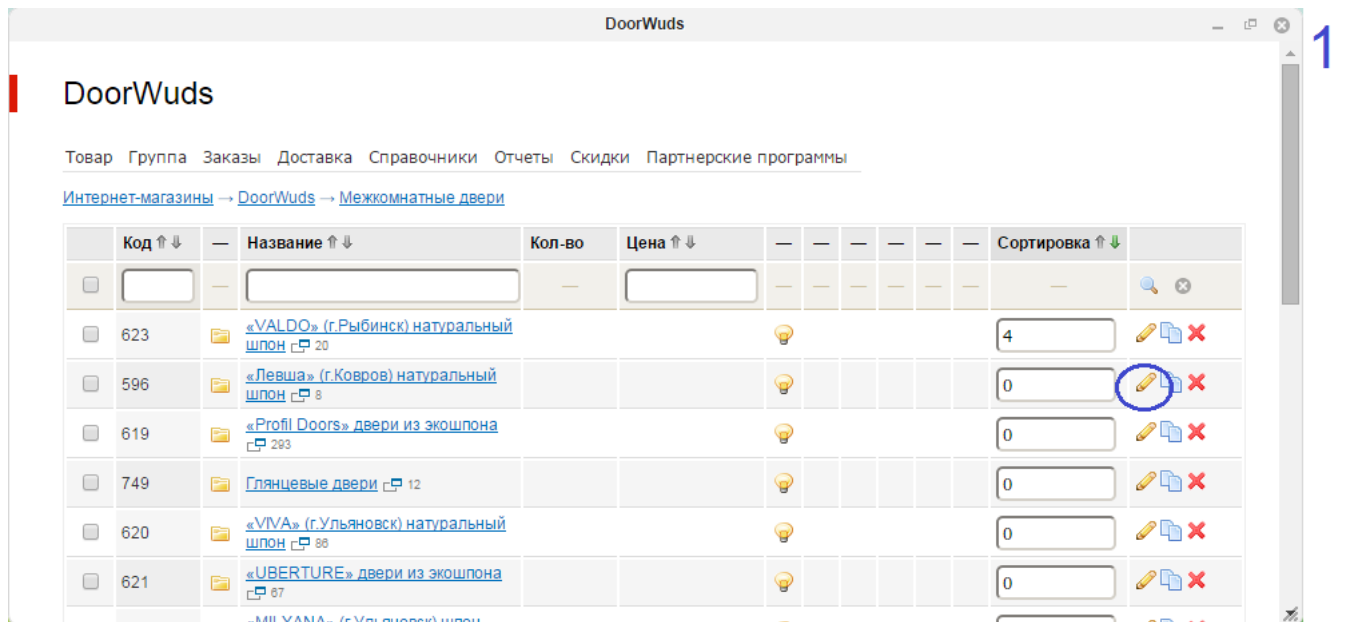
Описание страницы [Description]

Ключевые слова [Keywords]

Сохранить Применить

3

Для того чтобы отредактировать SEO данные товаров и их категорий нужно перейти в Интернет-магазины → DoorWuds → "Редактировать нужный товар или категорию" → SEO



## Управление слайдером на главной

Управление слайдами производится по пути:

Информационные системы → Слайдер на главной

Для того, чтобы добавить слайд, нужно нажать Информационный элемент → Добавить

- Задать большое изображение (размер уже имеющихся изображений 1200x297)
- Задать любое название
- Задать url (например если ввести **/shop/**, изображение слайдера будет вести по ссылке <http://doorwuds.ru/shop/>)

# Информационная система "Слайдер на главной"

Информационный элемент   Информационная группа   Комментарии

Добавить

Дополнительные свойства

Слайдер на главной

Дата ↑↓

Комментарии

Сортировка ↑↓

—

—

🔍 ✕

<input type="checkbox"/>	<input type="text"/>	<input type="text"/>	<input type="text"/>	<input type="text"/>	<input type="text"/>	<input type="text"/>	<input type="text"/>	<input type="text"/>	<input type="text"/>
<input type="checkbox"/>	202	Слайд-3	28.05.2015 10:26:47	0	0	💡	💡	✎	✕

1

Информационная система "Слайдер на главной"

Редактирование информационного элемента

[Информационные системы](#) → [Слайдер на главной](#)

Основные   Описание   SEO   Метки   Дополнительные

Название информационного элемента

Слайд-3

Группа

...

Очистить

☐ Учитывать регистр

Дата

28.05.2015 10:26:47

Дата публикации

Дата завершения публикации

☒ Активен

☒ Индексировать

Порядок сортировки

0

IP-адрес

176.194.137.161

Число просмотров

0

Код пользователя

0

Большое изображение

Выберите файл

Файл не выбран

Малое изображение

Выберите файл

Файл не выбран

Название элемента в URL

/shop/

Группа доступа

Как у родителя

Сохранить

Применить

2