

Добавление и редактирование PDF - документа для информационной системы "Статьи" и для категорий интернет-магазина

Для добавления pdf - документа в статьи необходимо:

1. Перейти в **центр администрирования** (далее ЦА), перейти в раздел **"Информационные системы" → "Статьи и полезная информация для покупателей"**
2. Нажать кнопку **"Редактировать"** для элемента, которому необходимо добавить pdf - документ.
3. В открывшемся окне перейти на вкладку **"Дополнительные свойства"**.
4. Загрузите **"pdf-документ"** и **"малое изображение для pdf-документа"** в соответствующие поля.
5. Для pdf-документа можно указать **"Описание файла"**, оно будет отображаться на странице.

p.s. Аналогично добавляются pdf-документы для категорий интернет магазина.

Добавление и Редактирование текста в конце категории карточки.

Текст задается через дополнительное свойство **Текст в конце группы** при редактировании категории.

DoorWuds

Товар Группа Заказы Доставка Справочники Отчеты Скидки Партнерские программы

Интернет-магазины → DoorWuds → Межкомнатные двери

Код ↑↓	Название ↑↓	Кол-во	Цена ↑↓	Сортировка ↑↓
623	«VALDO» (г.Рыбинск) натуральный шпон 20			4
596	«Левша» (г.Ковров) натуральный шпон 8			0
619	«Profil Doors» двери из эконолона 293			0
749	Глянцевые двери 12			0

1

DoorWuds

Редактирование информации о группе товаров

Интернет-магазины → DoorWuds → Межкомнатные двери

Основные Описание SEO Экспорт/Импорт **Дополнительные свойства** Дополнительные

Название группы
«Левша» (г.Ковров) натуральный шпон

Группа
Межкомнатные двери

2

DoorWuds

Редактирование информации о группе товаров

Интернет-магазины → DoorWuds → Межкомнатные двери

Основные Описание SEO Экспорт/Импорт **Дополнительные свойства** Дополнительные

Основной раздел

☐ Показать раздел в меню

Текст на главной перед группой

Текст в конце группы

<h2>Технологические особенности изготовления межкомнатных дверей «Левша»</h2>

Производство конструкций осуществляется при температуре, которая свойственна жилым помещениям. Кроме того, на протяжении всех этапов поддерживается одинаковая влажность древесины (около 8-9 %). Это обеспечивает долгий срок службы межкомнатных дверей марки «Левша» при любых условиях эксплуатации.
Для сборки дверных полотен используется не только высокопрочный клей, но и анкерные болты. Это значительно повышает прочность конечного продукта, а также его устойчивость к сдвиговым и изгибающим нагрузкам.
Шпонирование полотен межкомнатных дверей марки «Левша» осуществляется до момента сборки, что обеспечивает

3

http://doorwuds.ru/shc Межкомнатные двери «Ле...»

Коробка: 10*65*2140
Наличник: 12/2140/12

Коробка: 10*65*2140
Наличник: 12/2140/12

КЛАССИКА 2 МОДЕЛЬ 2 ПО АФРИКАНСКИЙ ОРЕХ
5 600 р

Фабрика: Левша
Коллекция: Классика
Модель: Модель 2
Цвет: Африканский орех
Тип: со стеклом
Отделка: Шпон ореха
Коробка: 10*65*2140
Наличник: 12/2140/12

КЛАССИКА 2 МОДЕЛЬ 2 ПО ДУБ
5 600 р

Фабрика: Левша
Коллекция: Классика
Модель: Модель 2
Цвет: Дуб
Тип: со стеклом
Отделка: Шпон дуба
Коробка: 10*65*2140
Наличник: 12/2140/12

ТЕХНОЛОГИЧЕСКИЕ ОСОБЕННОСТИ ИЗГОТОВЛЕНИЯ МЕЖКОМНАТНЫХ ДВЕРЕЙ «ЛЕВША»

- Производство конструкций осуществляется при температуре, которая свойственна жилым помещениям. Кроме того, на протяжении всех этапов поддерживается одинаковая влажность древесины (около 8-9 %). Это обеспечивает долгий срок службы межкомнатных дверей марки «Левша» при любых условиях эксплуатации.
- Для сборки дверных полотен используется не только высокопрочный клей, но и анкерные болты. Это значительно повышает прочность конечного продукта, а также его устойчивость к сдвиговым и изгибающим нагрузкам.
- Шпонирование полотен межкомнатных дверей марки «Левша» осуществляется до момента сборки, что обеспечивает равномерность готового покрытия.
- Для защиты от негативных внешних воздействий на конструкции в несколько слоев наносятся специальные покрытия, включая лаки европейского производства. Это не только сводит к минимуму вероятность механических повреждений полотна, но и придает ему дополнительную гладкость, облегчая регулярный уход за изделием.


























В каталоге компании DoorWuds вы найдете большой выбор межкомнатных дверей фабрики «Левша». Наши менеджеры готовы оказать помощь в подборе моделей с нужными характеристиками, а также предоставить детальную информацию о продукции, сроках и стоимости ее доставки.

Задать вопрос

результат

Добавление и редактирование текста в блоках на главной перед напольными и на главной перед входными

Текст задается через дополнительное свойство **Текст на главной перед группой** при редактировании категорий **Входные двери** и **Напольные покрытия**

	Код ↑ ↓	—	Название ↑ ↓	Кол-во	Цена ↑ ↓	—	—	—	—	—	Сортировка ↑ ↓	
<input type="checkbox"/>		—				—	—	—	—	—		 
<input type="checkbox"/>	593		Фурнитура и аксессуары  244								40	  
<input type="checkbox"/>	616		Входные двери  78								30	  
<input type="checkbox"/>	615		Напольные покрытия  329								20	  
<input type="checkbox"/>	591		Межкомнатные двери  3551								10	  

1

Редактирование информации о группе товаров

[Интернет-магазины](#) → [DoorWuds](#)

Основные

Описание

SEO

Экспорт/Импорт

Дополнительные свойства

Дополнительные

Название группы

Напольные покрытия

Группа

...

2

Редактирование информации о группе товаров

[Интернет-магазины](#) → [DoorWuds](#)

Основные

Описание

SEO

Экспорт/Импорт

Дополнительные свойства

Дополнительные

Основной раздел

☐ Показать раздел в меню

Текст на главной перед группой

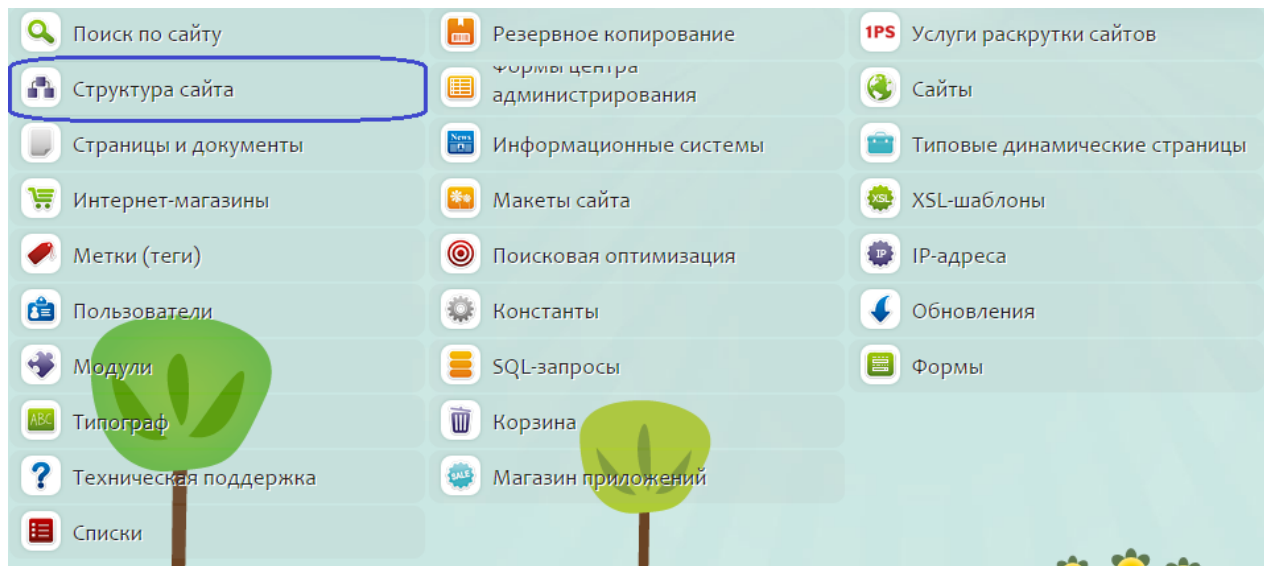
3

SEO данные

title - название текущей категории или выбранного товара, если не задан в SEO (title)

description и **keywords** - пусты, если не заданы SEO (description) и SEO (keywords)

Для того чтобы отредактировать SEO данные разделов сайта нужно перейти в Структура сайта → Редактировать → SEO



1

Структура сайта

<input type="checkbox"/>	92	Обратный звонок	 /callback/ 	Верхнее Меню			<input type="text" value="0"/>			
<input type="checkbox"/>	93	Вызов мастера для замера	 /call-gager/ 	Верхнее Меню			<input type="text" value="0"/>			
<input type="checkbox"/>	98	Карта сайта	 /site-map/ 	Нет			<input type="text" value="0"/>			
<input type="checkbox"/>	100	О компании	 /o-kompanii/ 	Верхнее Меню			<input type="text" value="0"/>			
<input type="checkbox"/>	42	Интернет-магазин 9	 /shop/ 	Нет			<input type="text" value="10"/>			
<input type="checkbox"/>	7	Информация 2	 /novosti/ 	Верхнее Меню			<input type="text" value="20"/>			
<input type="checkbox"/>	88	Доставка и установка	 /delivery-and-payment/ 	Верхнее Меню			<input type="text" value="40"/>			
<input type="checkbox"/>	84	Контакты	 /kontakty/ 	Верхнее Меню			<input type="text" value="50"/>			
<input type="checkbox"/>	37	Карта сайта	 /map/ 	Верхнее Меню			<input type="text" value="888"/>			
<input type="checkbox"/>	74	Google SiteMap	 /sitemap/ 	Верхнее Меню			<input type="text" value="888"/>			
<input type="checkbox"/>	10	Ошибка 404	 /404/ 	Верхнее Меню			<input type="text" value="999"/>			
<input type="checkbox"/>	28	Ошибка 403	 /403/ 	Верхнее Меню			<input type="text" value="999"/>			

Структура сайта

2

Структура сайта

Редактирование узла структуры

[Разделы структуры](#)

Основные **SEO** Sitemaps Дополнительные свойства Дополнительные

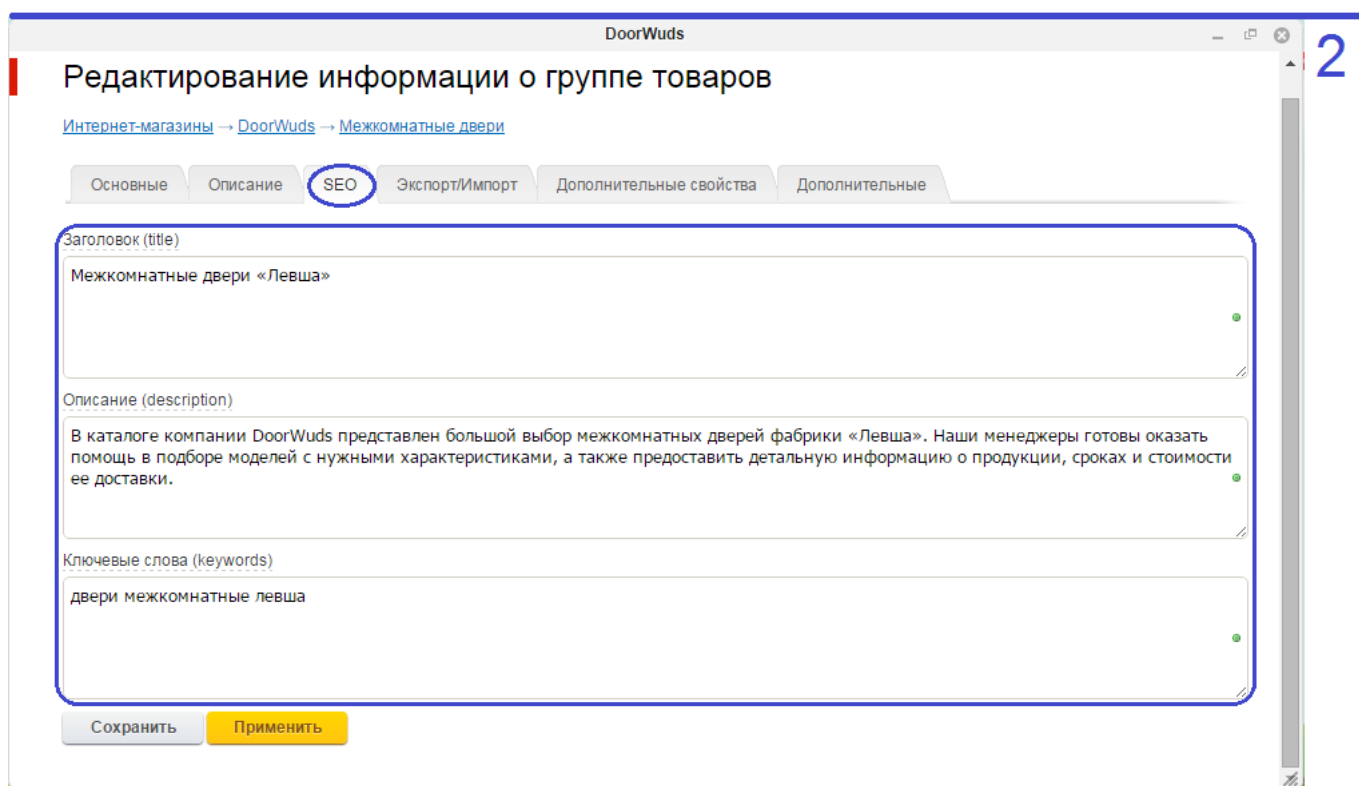
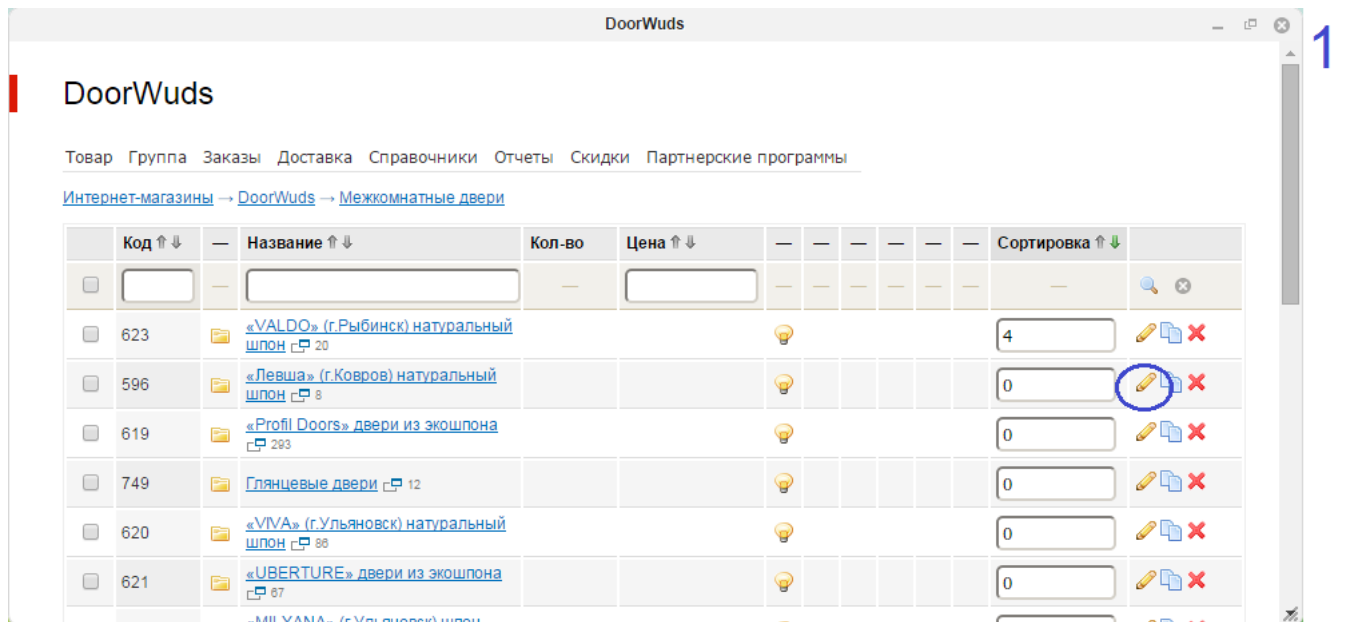
Заголовок страницы [Title]
Интернет-магазин межкомнатных дверей и напольных покрытий в Москве и Московской области

Описание страницы [Description]

Ключевые слова [Keywords]

3

Для того чтобы отредактировать SEO данные товаров и их категорий нужно перейти в Интернет-магазины → DoorWuds → "Редактировать нужный товар или категорию" → SEO



Управление слайдером на главной

Управление слайдами производится по пути:

Информационные системы → Слайдер на главной

Для того, чтобы добавить слайд, нужно нажать Информационный элемент → Добавить

- Задать большое изображение (размер уже имеющихся изображений 1200x297)
- Задать любое название
- Задать url (например если ввести **/shop/**, изображение слайдера будет вести по ссылке <http://doorwuds.ru/shop/>)

Информационная система "Слайдер на главной"

Информационный элемент Информационная группа Комментарии

Добавить

Дополнительные свойства

Слайдер на главной

			Дата ↑↓	Комментарии	Сортировка ↑↓	—	—	
<input type="checkbox"/>	<input type="text"/>	<input type="text"/>	<input type="text"/>	<input type="text"/>	<input type="text"/>	<input type="text"/>	<input type="text"/>	<input type="text"/>
<input type="checkbox"/>	202	Слайд-3	28.05.2015 10:26:47	0	0			

1

Информационная система "Слайдер на главной"

Редактирование информационного элемента

[Информационные системы](#) → [Слайдер на главной](#)

Основные Описание SEO Метки Дополнительные

Название информационного элемента

Слайд-3

Группа

...

Очистить

☐ Учитывать регистр

Дата

28.05.2015 10:26:47

Дата публикации

Дата завершения публикации

☒ Активен

☒ Индексировать

Порядок сортировки

0

IP-адрес

176.194.137.161

Число просмотров

0

Код пользователя

0

Большое изображение

Выберите файл

Файл не выбран

Малое изображение

Выберите файл

Файл не выбран

Название элемента в URL

/shop/

Группа доступа

Как у родителя

Сохранить

Применить

2